สรุปผลข้อมูลเบื้องต้น
สำมะโนธุรกิจและอุตสาหกรรม พ.ศ. 2555 : ปริมณฑล
(การนับจด : การเก็บรวบรวมข้อมูลพื้นฐาน)

ในปัจจุบันโครงสร้างการดำเนินธุรกิจทางการค้า ธุรกิจทางการบริการ และอุตสาหกรรมการผลิตเปลี่ยนแปลงอย่างรวดเร็ว มีธุรกิจทั้งทางด้านการค้า การบริการ และอุตสาหกรรมการผลิตใหม่ๆ เกิดขึ้น รวมทั้งการประกอบอุตสาหกรรมขนาดเล็ก และอุตสาหกรรมในครัวเรือน ก็มีบทบาทสำคัญต่อการเจริญเติบโตทางเศรษฐกิจโดยรวมของประเทศเพิ่มขึ้น ดังนั้นข้อมูลสถิติและสารสนเทศโครงสร้างพื้นฐานเกี่ยวกับการประกอบธุรกิจดังกล่าว จึงมีความสำคัญและจำเป็นสำหรับภาครัฐ และเอกชนใช้ในการกำหนดนโยบายและวางแผนพัฒนาด้านเศรษฐกิจและอุตสาหกรรมทั้งในระดับประเทศและระดับจังหวัด เพื่อเพิ่มศักยภาพการแข่งขันในเวทีการค้าโลก สำนักงานสถิติแห่งชาติและหน่วยงานหลักด้านเศรษฐกิจของประเทศ ได้แก่ สำนักงานเศรษฐกิจอุตสาหกรรม สำนักงานคณะกรรมการพัฒนาการเศรษฐกิจและสังคมแห่งชาติ ธนาคารแห่งประเทศไทย และกระทรวงพาณิชย์ เห็นควรให้มีการจัดทำสำมะโนอุตสาหกรรมทุก 5 ปี เพื่อให้ประเทศมีข้อมูลสถิติพื้นฐานที่สำคัญ ซึ่งทุกภาคส่วนสามารถใช้ประโยชน์ในการวางแผนพัฒนาประเทศร่วมกัน

สำนักงานสถิติแห่งชาติ ได้จัดทำสำมะโนธุรกิจทางการค้าและธุรกิจทางการบริการ มาแล้ว 3 ครั้ง ในปี 2509 2531 และ 2545 และจัดทำสำมะโนอุตสาหกรรม มาแล้ว 3 ครั้งเช่นกัน ในปี 2507 2540 และ 2550 สำหรับในปี 2555 ครบรอบ 10 ปี การทำสำมะโนธุรกิจทางการค้าและธุรกิจทางการบริการ และครบรอบ 5 ปี การทำสำมะโนอุตสาหกรรม สำนักงานสถิติแห่งชาติจึงได้บูรณาการการจัดทำสำมะโนดังกล่าวไปพร้อมกันภายใต้ชื่อ “โครงการสำมะโนธุรกิจและอุตสาหกรรม พ.ศ. 2555”

ในการจัดทำสำมะโนธุรกิจและอุตสาหกรรมครั้งนี้ ได้ดำเนินการเก็บรวบรวมข้อมูลเป็น 2 ขั้นตอน คือ ขั้นการนับจดเป็นการเก็บรวบรวมข้อมูลพื้นฐานของสถานประกอบการ และขั้นการแจงนับ ซึ่งเป็นการเก็บรวบรวมข้อมูลรายละเอียดของสถานประกอบการเฉพาะที่ประกอบธุรกิจทางการค้า ธุรกิจทางการบริการ และอุตสาหกรรมการผลิต

สำหรับสรุปข้อมูลเบื้องต้นฉบับนี้เป็นผลการเก็บรวบรวมข้อมูลพื้นฐานของสถานประกอบการทุกแห่งที่ตั้งอยู่ใน**เขตปริมณฑล** และประกอบกิจกรรมทางเศรษฐกิจ ตามการจัดประเภทมาตรฐานอุตสาหกรรมประเทศไทย ปี 2552 (Thailand Standard Classification : TSIC-2009) ได้แก่ ธุรกิจทางการค้า ธุรกิจทางการบริการ การผลิต การก่อสร้าง การขนส่งทางบกสถานที่เก็บสินค้า กิจกรรมด้านข้อมูลข่าวสารและการสื่อสาร และกิจกรรมด้านโรงพยาบาลเอกชน โดยได้ดำเนินการเก็บรวบรวมข้อมูลในระหว่างเดือน มี.ค. – มิ.ย. 54 สรุปดังนี้

1. จำนวนสถานประกอบการ

จากการเก็บรวบรวมข้อมูลพื้นฐานของสถานประกอบการ พบว่า มีจำนวน 176,203 แห่ง โดยเป็นสถานประกอบการที่ดำเนินธุรกิจ*การขายปลีก* ประมาณร้อยละ 32.6 รองลงมาเป็นสถานประกอบการที่ประกอบธุรกิจเกี่ยวกับ*การผลิต* ประมาณร้อยละ 14.0 สถานประกอบการธุรกิจเกี่ยวกับ*ที่พักแรม บริการอาหารและเครื่องดื่ม* ประมาณร้อยละ 12.7 *กิจกรรมบริการอื่นๆ* ประมาณร้อยละ 12.3 และ*กิจกรรมอสังหาริมทรัพย์* ประมาณร้อยละ 9.9 ในขณะที่กิจกรรมทางเศรษฐกิจอื่นๆ นอกจากที่กล่าวข้างต้นแต่ละประเภทมีสัดส่วนต่ำกว่าร้อยละ 9.0 ของจำนวนสถานประกอบการทั้งสิ้น

แผนภูมิ ก ร้อยละของสถานประกอบการ จำแนกตามกิจกรรมทางเศรษฐกิจ

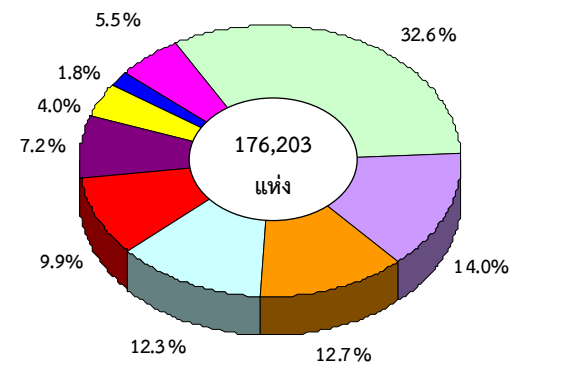

- การขายปลีก
- การผลิต
- ที่พักแรม บริการอาหารและเครื่องดื่ม
- กิจกรรมบริการอื่นๆ
- กิจกรรมอสังหาริมทรัพย์
- การขายส่งและการขายปลีก การซ่อมแซมยานยนต์และจักรยานยนต์
- การขายส่ง
- การให้เช่าบริการท่องเที่ยว และการบริการสนันสนุนอื่นๆ
- อื่นๆ ได้แก่ ข้อมูลข่าวสารคอมพิวเตอร์และการสื่อสาร กิจกรรมทางวิชาชีพ วิทยาศาสตร์และเทคนิค ศิลปะ ความบันเทิงและนันทนาการ การจัดการและการบำบัดน้ำเสีย ของเสียและสิ่งปฏิกูล การก่อสร้าง การขนส่งทางบก สถานที่เก็บสินค้า และกิจกรรมด้านโรงพยาบาลเอกชน

2. ขนาดของสถานประกอบการ

ขนาดของสถานประกอบการ เมื่อวัดด้วยจำนวนคนทำงาน พบว่า มีประมาณ 164,752 แห่ง หรือ ร้อยละ 93.5 เป็นสถานประกอบการที่มีคนทำงาน 1-15 คน สำหรับสถานประกอบการที่มีคนทำงานตั้งแต่ 16 คนขึ้นไป มีประมาณร้อยละ 6.5 ในจำนวนนี้เป็นสถานประกอบการที่มีคนทำงาน 16-25 คน มีประมาณ 3,521 แห่ง สถานประกอบการที่มีคนทำงาน 51-200 คน และ 31-50 คน มีประมาณ 3,203 และ 2,380 แห่ง ตามลำดับ ส่วนสถานประกอบการที่มีคนทำงานมากกว่า 200 คน มีประมาณ 1,242 แห่ง และที่มีคนทำงาน 26-30 คน มีประมาณ 1,105 แห่ง

แผนภูมิ ข จำนวนสถานประกอบการ จำแนกตามขนาดของสถานประกอบการ

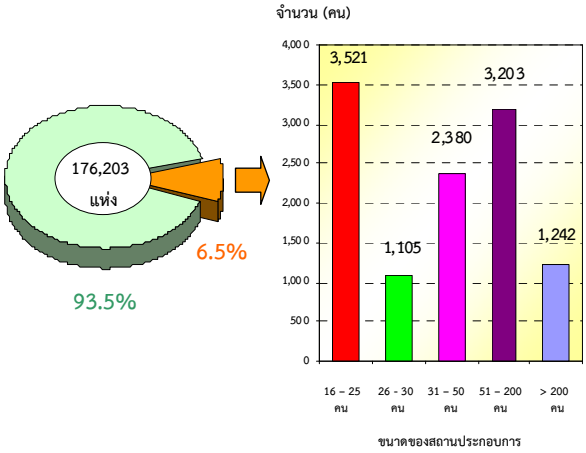

- 1 – 15 คน
- 16 คนขึ้นไป

3. รูปแบบการจัดตั้งตามกฎหมาย

ส่วนใหญ่หรือประมาณร้อยละ 85.8 มีการจัดตั้งรูปแบบเป็น*ส่วนบุคคล* ส่วนสถานประกอบการที่มีรูปแบบการจัดตั้งเป็น*บริษัทจำกัด บริษัทจำกัด (มหาชน)* ประมาณร้อยละ 11.5 และ*ห้างหุ้นส่วนจำกัด ห้างหุ้นส่วนสามัญนิติบุคคล* ประมาณร้อยละ 2.6 สำหรับสถานประกอบการที่มีรูปแบบการจัดตั้งอื่นๆ ได้แก่ *ส่วนราชการ รัฐวิสาหกิจ สหกรณ์ มูลนิธิ สมาคม* เป็นต้น ประมาณร้อยละ 0.1

แผนภูมิ ค ร้อยละของสถานประกอบการ จำแนกตามรูปแบบการจัดตั้งตามกฎหมาย

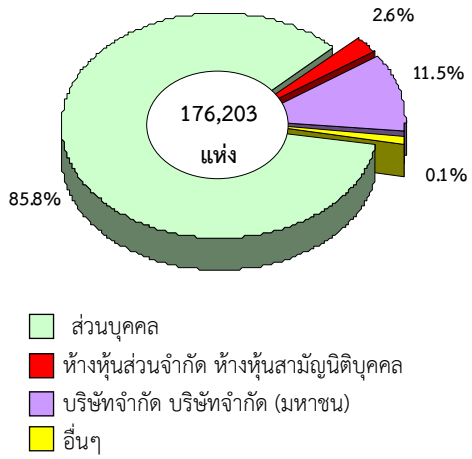

4. รูปแบบการจัดตั้งทางเศรษฐกิจ

สถานประกอบการในเขตปริมณฑล พบว่าส่วนใหญ่ หรือร้อยละ 97.0 เป็น*สำนักงานแห่งเดียว* นอกจากนั้น มีรูปแบบการจัดตั้งเป็น*สำนักงานสาขา* มีประมาณร้อยละ 2.5 *สำนักงานใหญ่* ร้อยละ 0.4 และมีรูปแบบการจัดตั้ง*อื่นๆ* อีกประมาณร้อยละ 0.1

แผนภูมิ ง ร้อยละของสถานประกอบการ จำแนกตามรูปแบบการจัดตั้งทางเศรษฐกิจ

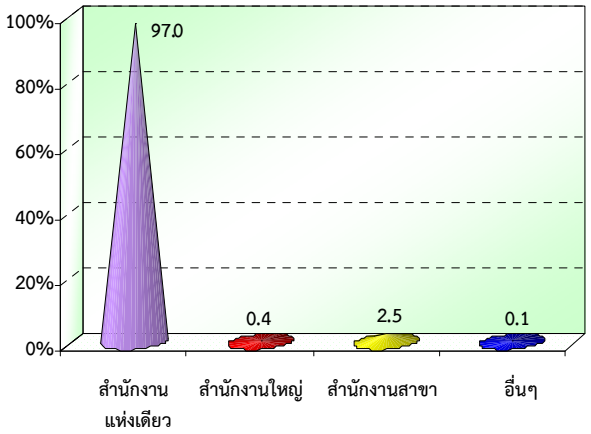

รูปแบบการจัดตั้งทางเศรษฐกิจ

5. การมีต่างประเทศร่วมลงทุนหรือถือหุ้น

สถานประกอบการที่ตั้งอยู่ในเขตปริมณฑล ที่มีรูปแบบการจัดตั้งตามกฎหมายเป็นบริษัทจำกัดหรือบริษัทจำกัด (มหาชน) ซึ่งมีจำนวน 20,222 แห่งนั้น ส่วนใหญ่ร้อยละ 97.1 ไม่มีการลงทุนจากต่างประเทศ ส่วนที่มีต่างประเทศร่วมลงทุนหรือถือหุ้น มีเพียงร้อยละ 2.9 ซึ่งในกลุ่มนี้ประมาณร้อยละ 56.3 เป็นการลงทุนจากต่างประเทศ 10-50% ส่วนสถานประกอบการที่มีการลงทุนจากต่างประเทศมากกว่า 50% มีประมาณร้อยละ 25.3 และร้อยละ 18.4 มีการลงทุนจากต่างประเทศน้อยกว่า 10%

แผนภูมิ จ ร้อยละของสถานประกอบการที่เป็นบริษัทจำกัด/บริษัทจำกัด (มหาชน) จำแนกตามสัดส่วนการมีต่างประเทศร่วมลงทุนหรือถือหุ้น

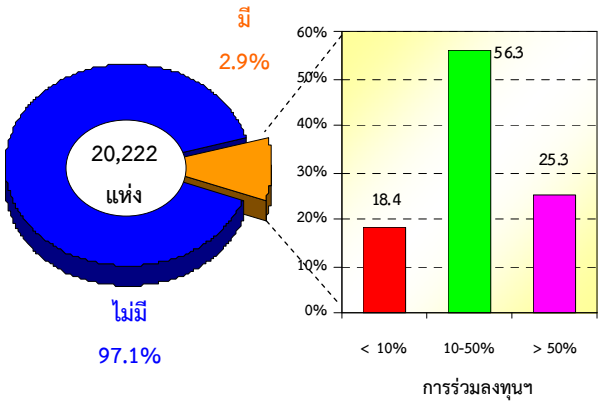

6. คนทำงานและลูกจ้าง

สำหรับจำนวนคนทำงานซึ่งหมายถึงเจ้าของกิจการหรือหุ้นส่วนที่ทำงานโดยไม่ได้รับค่าจ้าง เงินเดือน และรวมลูกจ้างที่ทำงานในสถานประกอบการในเขตปริมณฑล มีจำนวนทั้งสิ้นประมาณ 1.7 ล้านคน ในจำนวนนี้เป็นลูกจ้างประมาณ 1.5 ล้านคน

โดยลูกจ้างประมาณ 738,732 คน หรือร้อยละ 50.0 เป็นลูกจ้างที่ปฏิบัติงานในสถานประกอบการที่มีคนทำงานมากกว่า 200 คน รองลงมาเป็นลูกจ้างที่ปฏิบัติงานในสถานประกอบการที่มีคนทำงาน 51-200 คน และ 1-15 คน มีประมาณร้อยละ 22.3 และ 14.2 ตามลำดับ ในขณะที่สถานประกอบการที่มีคนทำงาน 26-30 คน มีลูกจ้างปฏิบัติงานน้อยที่สุด ประมาณร้อยละ 2.2

ตาราง ก จำนวนและร้อยละของคนทำงานและลูกจ้าง จำแนกตามขนาดของสถานประกอบการ

ขนาดของสถานประกอบการ	คนทำงาน[1/]		ลูกจ้าง	
	จำนวน	ร้อยละ	จำนวน	ร้อยละ
รวม	**1,682,619**	**100.0**	**1,476,224**	**100.0**
1-15 คน	409,398	24.3	210,288	14.2
16-25 คน	70,853	4.2	68,796	4.7
26-30 คน	32,154	1.9	31,793	2.2
31-50 คน	99,039	5.9	97,811	6.6
51-200 คน	330,085	19.6	328,804	22.3
มากกว่า 200 คน	741,090	44.1	738,732	50.0

1/ คนทำงาน หมายถึง เจ้าของกิจการหรือหุ้นส่วนที่ทำงานโดยไม่ได้รับค่าจ้าง เงินเดือน และรวมลูกจ้างที่ทำงานในสถานประกอบการ

เมื่อพิจารณาคนทำงานตามกิจกรรมทางเศรษฐกิจ พบว่า ประมาณ 1.2 ล้านคน หรือร้อยละ 69.1 ปฏิบัติงานอยู่ในสถานประกอบการที่ดำเนินธุรกิจเกี่ยวกับ*การผลิต* รองลงมาปฏิบัติงานในสถานประกอบการธุรกิจเกี่ยวกับ*การขายปลีก* ประมาณ 143,592 คน หรือร้อยละ 8.5 และ*ที่พักแรม บริการอาหารและเครื่องดื่ม* จำนวน 68,360 คน หรือร้อยละ 4.1 ในขณะที่กิจกรรมทางเศรษฐกิจอื่นๆ มีคนทำงานในสัดส่วนต่ำกว่าร้อยละ 4.0

นอกจากนั้น เมื่อพิจารณาการจ้างงานหรือลูกจ้างในกิจกรรมแต่ละประเภท พบว่า มีลูกจ้างที่ปฏิบัติงานในสถานประกอบการที่ดำเนินธุรกิจเกี่ยวกับ*การผลิต* จำนวน 1.1 ล้านคน หรือร้อยละ 77.2 รองลงมาเป็นลูกจ้างในสถานประกอบการธุรกิจเกี่ยวกับ*การขายปลีก* จำนวน 72,406 คน หรือร้อยละ 4.9 และ*การขายส่ง* จำนวน 50,711 คน หรือร้อยละ 3.4

แผนภูมิ ฉ จำนวนคนทำงาน[1/]และลูกจ้าง จำแนกตามกิจกรรมทางเศรษฐกิจ

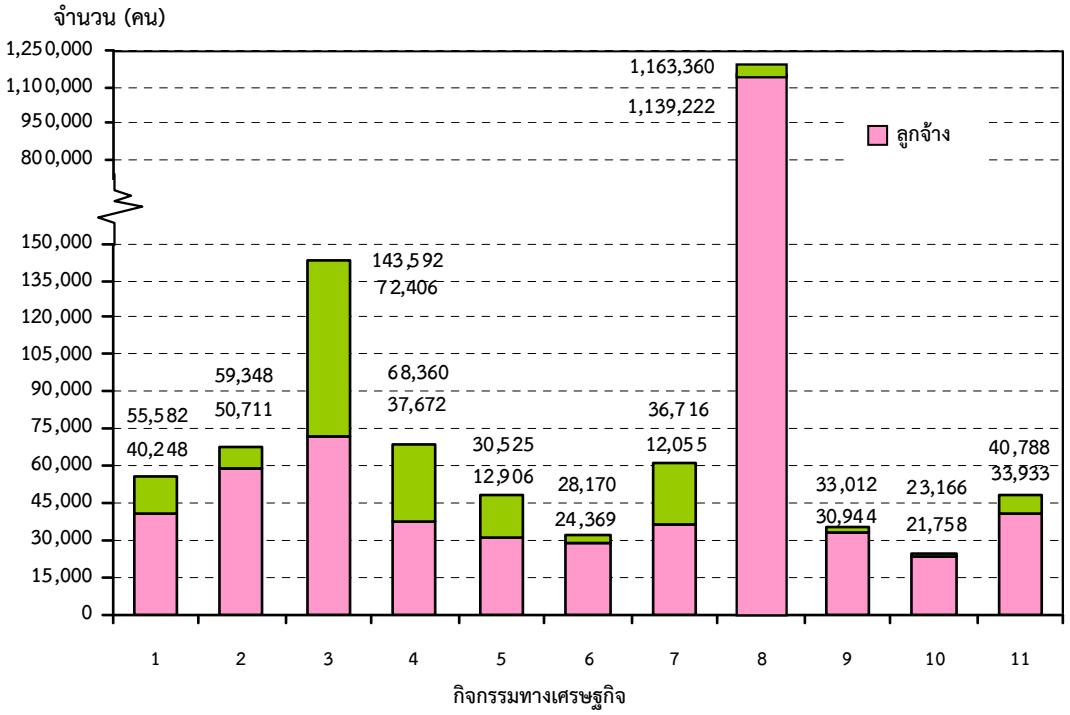

1/ คนทำงาน หมายถึง เจ้าของกิจการหรือหุ้นส่วนที่ทำงานโดยไม่ได้รับค่าจ้าง เงินเดือน และรวมลูกจ้างที่ทำงานในสถานประกอบการ

1. การขายส่งและการขายปลีก การซ่อมแซมยานยนต์ และจักรยานยนต์
2. การขายส่ง
3. การขายปลีก
4. ที่พักแรม บริการอาหารและเครื่องดื่ม
5. กิจกรรมอสังหาริมทรัพย์
6. การให้เช่า บริการท่องเที่ยว และการบริการสนับสนุนอื่นๆ
7. กิจกรรมบริการอื่นๆ
8. การผลิต
9. การก่อสร้าง
10. การขนส่งทางบก สถานที่เก็บสินค้า
11. อื่นๆ ได้แก่ ข้อมูลข่าวสาร คอมพิวเตอร์ และการสื่อสาร กิจกรรมทางวิชาชีพ วิทยาศาสตร์และเทคนิค ศิลปะ ความบันเทิง และนันทนาการ การจัดการและการบำบัดน้ำเสียของเสียและสิ่งปฏิกูล และกิจกรรมด้านโรงพยาบาลเอกชน